









WIND
Exclusive Design

CATALPA



Référence CATALPA 8
Couleur Naturel
Dimensions H ± 320 CM (± 126 IN)
Grande hauteur
Composition 100% LI
Poids ± 650 gr/m
Non Feu Non
Entretien       
Collection oase
Utilisation Rideau